




تاریخ آخرین ویرایش: ۱۴۰۲/۰۸/۰۳	سامانه جامع دانشجویان بین المللی
نسخه سند: ۱,۰	راهنمای فرآیند پذیرش دانشجوی بین الملل بورسیه




جمهوری اسلامی ایران
وزارت علوم، تحقیقات و فناوری
سازمان امور دانشجویان

راهنمای فرآیند پذیرش دانشجوی بین الملل بورسیه

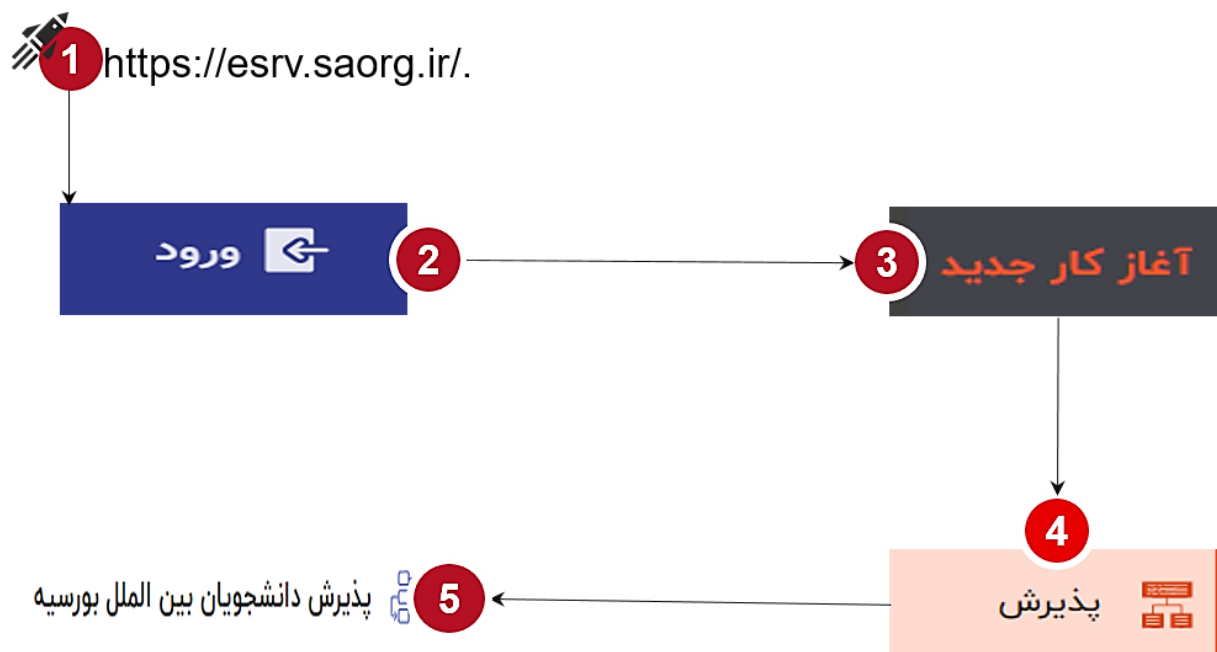
تاریخ آخرین ویرایش: ۱۴۰۲/۰۸/۰۳	سامانه جامع دانشجویان بین المللی	
نسخه سند: ۱,۰	راهنمای فرآیند پذیرش دانشجوی بین الملل بورسیه	


فهرست مطالب

- ۱- آدرس فرآیند پذیرش دانشجوی بین الملل بورسیه..... ۲
- ۲- نقشه‌های فرآیند..... ۳
- ۳- گام‌های فرآیند..... ۴
- ۴- شرح گام‌های فرآیند..... ۵
- ۴-۱- ثبت درخواست..... ۵
- ۴-۲- بررسی درخواست..... ۶
- ۵- نکات مهم..... ۱۵

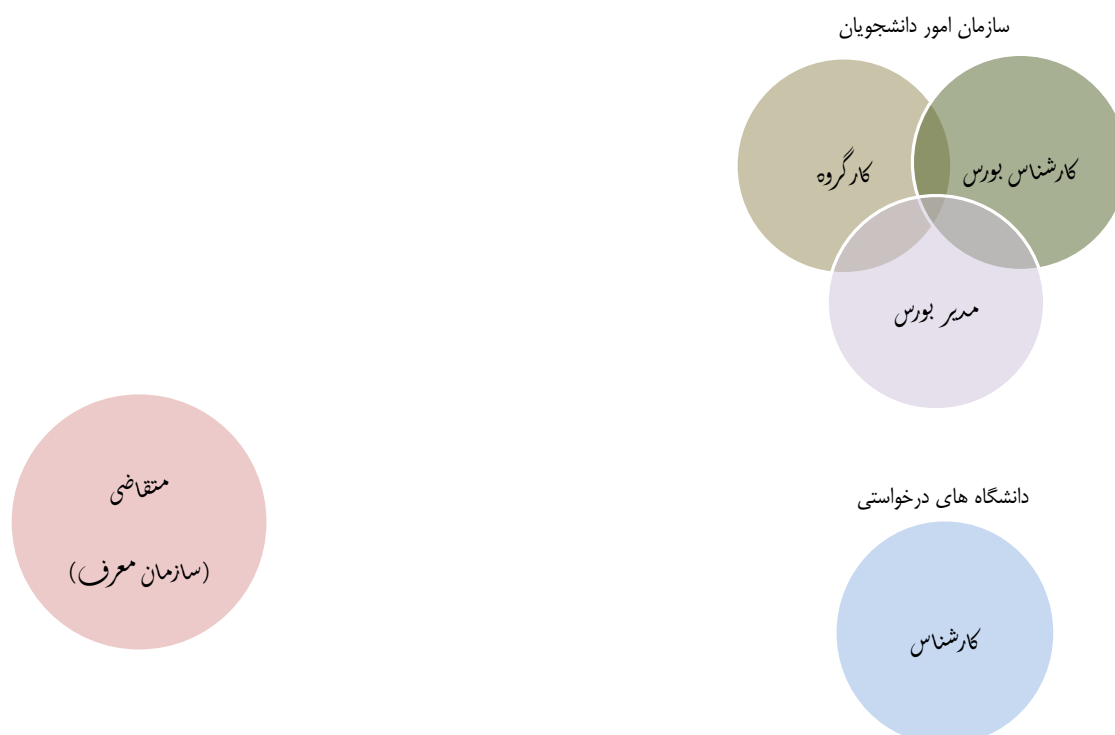
تاریخ آخرین ویرایش: ۱۴۰۲/۰۸/۰۳	سامانه جامع دانشجویان بین المللی	
نسخه سند: ۱,۰	راهنمای فرآیند پذیرش دانشجوی بین الملل بورسیه	

۱- آدرس فرآیند پذیرش دانشجوی بین الملل بورسیه



تاریخ آخرین ویرایش: ۱۴۰۲/۰۸/۰۳	سامانه جامع دانشجویان بین المللی	
نسخه سند: ۱,۰	راهنمای فرآیند پذیرش دانشجوی بین الملل بورسیه	


۲- نقش های فرآیند



سازمان آموزش عالی	سامانه جامع دانشجویان بین المللی	تاریخ آخرین ویرایش: ۱۴۰۲/۰۸/۰۳
	راهنمای فرآیند پذیرش دانشجوی بین الملل بورسیه	نسخه سند: ۱,۰

۳- گام های فرآیند



تاریخ آخرین ویرایش: ۱۴۰۲/۰۸/۰۳	سامانه جامع دانشجویان بین المللی	
نسخه سند: ۱,۰	راهنمای فرآیند پذیرش دانشجوی بین الملل بورسیه	

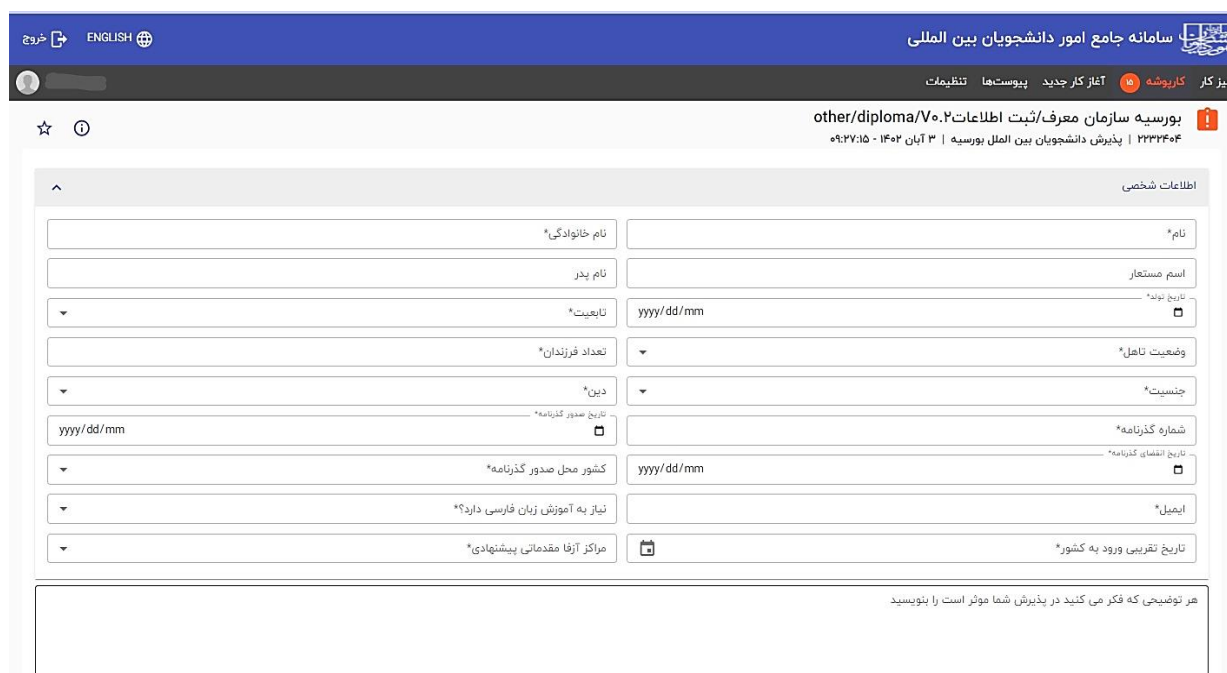
۴- شرح گام های فرآیند

پس از مراجعه به آدرس بند ۱ و انتخاب فرآیند "پذیرش دانشجوی بین الملل بورسیه" جهت ثبت درخواست اقدام نمایید. سازمان معرف اطلاعات فرد مد نظر را ثبت میکند.



۴-۱- ثبت درخواست

در این مرحله متقاضیانی که درخواست دریافت بورسیه آموزشی را دارند باید طبق تصاویر زیر اطلاعات را تکمیل نمایند.



سازمان آموزش عالی	سامانه جامع دانشجویان بین المللی	تاریخ آخرین ویرایش: ۱۴۰۲/۰۸/۰۳
	راهنمای فرآیند پذیرش دانشجوی بین الملل بورسیه	نسخه سند: ۱,۰

اطلاعات محل اقامت

کشور*

آدرس*

سابقه تحصیلی

+

کشور	مقطع	گروه	زیرگروه	دانشگاه خارجی	رشته خارجی	رشته خارجی از لیست	دانشگاه ایرانی	رشته ایرانی	معدل	نوع دیپلم
داده‌ای برای نمایش وجود ندارد										

رشته-دانشگاه درخواستی

+

مقطع	دانشگاه	گروه	زیر گروه	رشته
داده‌ای برای نمایش وجود ندارد				

مهارت‌های زبانی

خواندن

فارسی*

انگلیسی*

عربی*

نوشتن

فارسی*

انگلیسی*

عربی*

صحبت کردن

فارسی*

انگلیسی*

عربی*

مخصوص متقاضیان تحصیل در مقطع ارشد و دکتری

آیا با استادان دانشگاه مورد تقاضا مکاتبه داشته‌اید؟

بله

خیر

بارگذاری مدارک

صفحه اول گذرنامه*

انتخاب فایل

عکس پرسنلی*

انتخاب فایل

رزومه*

انتخاب فایل

افزودن فایل

مدارک تحصیلی(هر فایل را به صورت جداگانه بارگذاری کنید)*

مدارک و ریزنمرات مقاطع تحصیلی قبلی الزامی است.

بستن


پیش‌نویس

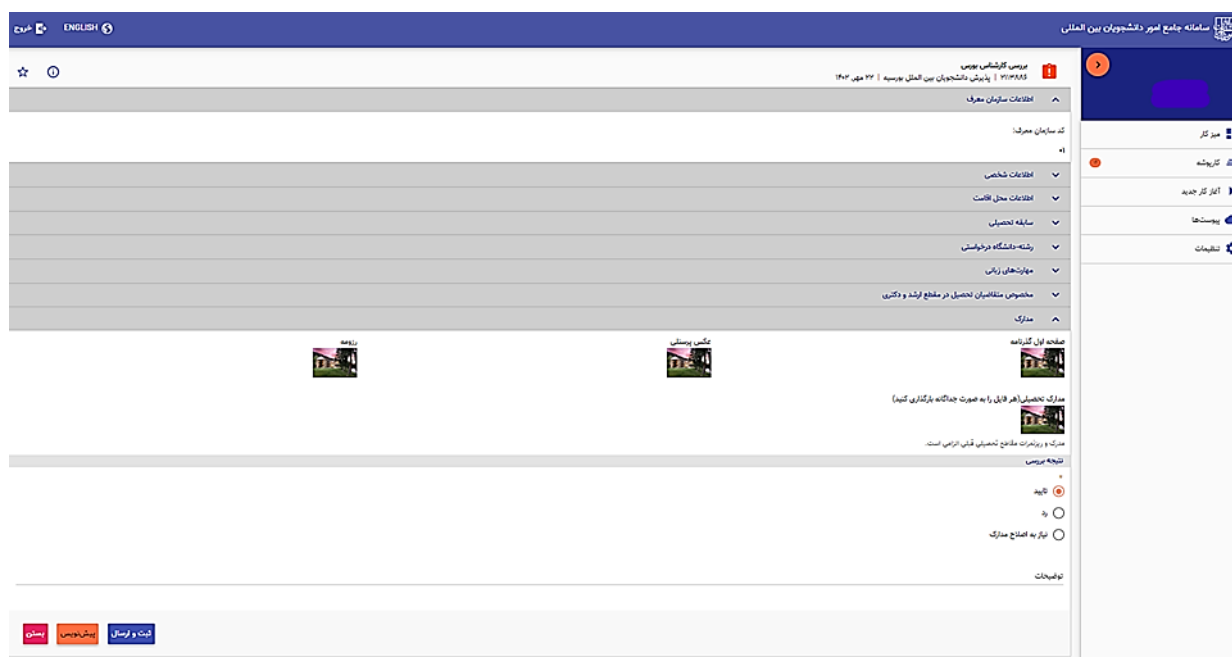
ثبت و ارسال

لازم به ذکر است تمام فیلدهای موجود در فرم الزامی بوده و تا زمانی که این فیلدها تکمیل نشود امکان ثبت وجود ندارد. در پایان جهت ثبت و ادامه فرآیند از دکمه ثبت و ارسال انتهای فرم استفاده شود.

۴-۲- بررسی درخواست

اگر سازمان معرف از نوعی باشد که نیاز به سازمان تاییدکننده داشته باشد، درخواست برای بررسی به کارپوشه‌ی سازمان تاییدکننده ارسال شده و در صورت تایید، به کارپوشه‌ی کارشناس بورس ارسال خواهد شد. در صورت عدم نیاز به تایید کننده درخواست مستقیماً به کارپوشه کارشناس بورس ارسال خواهد شد.

تاریخ آخرین ویرایش: ۱۴۰۲/۰۸/۰۳	سامانه جامع دانشجویان بین المللی	
نسخه سند: ۱,۰	راهنمای فرآیند پذیرش دانشجوی بین الملل بورسیه	




در صورت نیاز به اصلاح مدارک درخواست به مرحله قبل برای بازبینی و ویرایش باز می‌گردد.

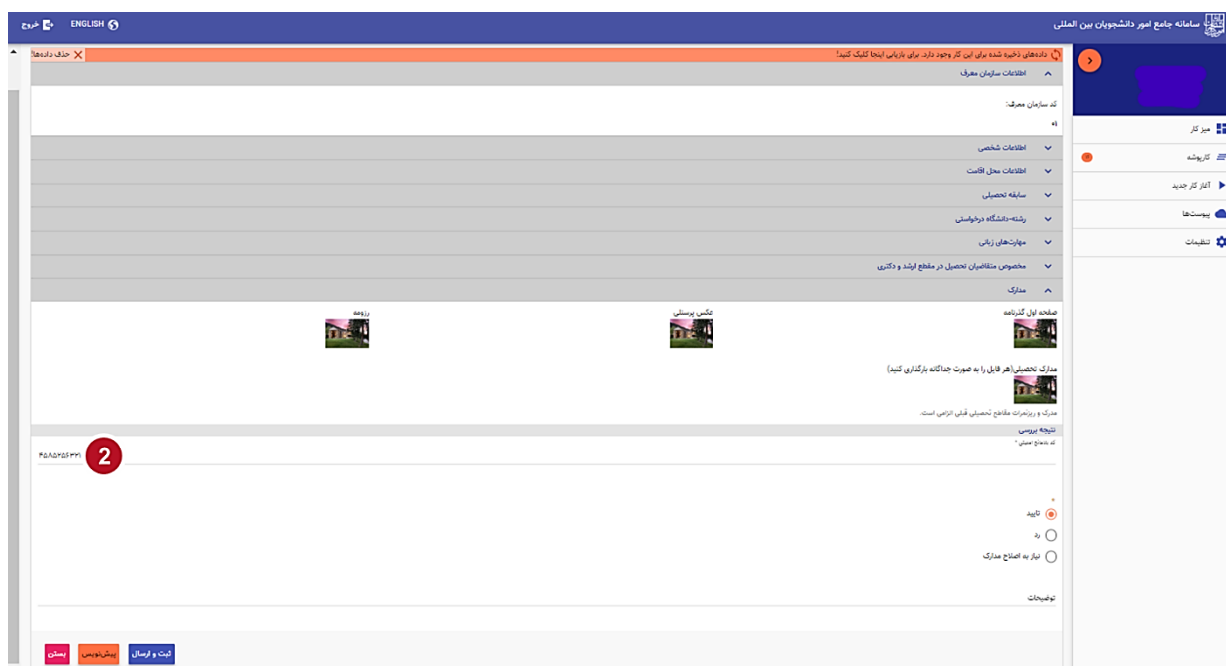
در صورت ثبت گزینه رد فرایند خاتمه می‌یابد.

در صورت درج گزینه رد و نیاز به بازبینی، درج توضیحات الزامی و در غیراینصورت اختیاری می‌باشد.

در صورت تایید کارشناس بورس، پیام زیر نمایش جهت اقدام برای دریافت و ارسال کد بلامانع امنیتی داده خواهد شد.



تاریخ آخرین ویرایش: ۱۴۰۲/۰۸/۰۳	سامانه جامع دانشجویان بین المللی	
نسخه سند: ۱,۰	راهنمای فرآیند پذیرش دانشجوی بین الملل بورسیه	

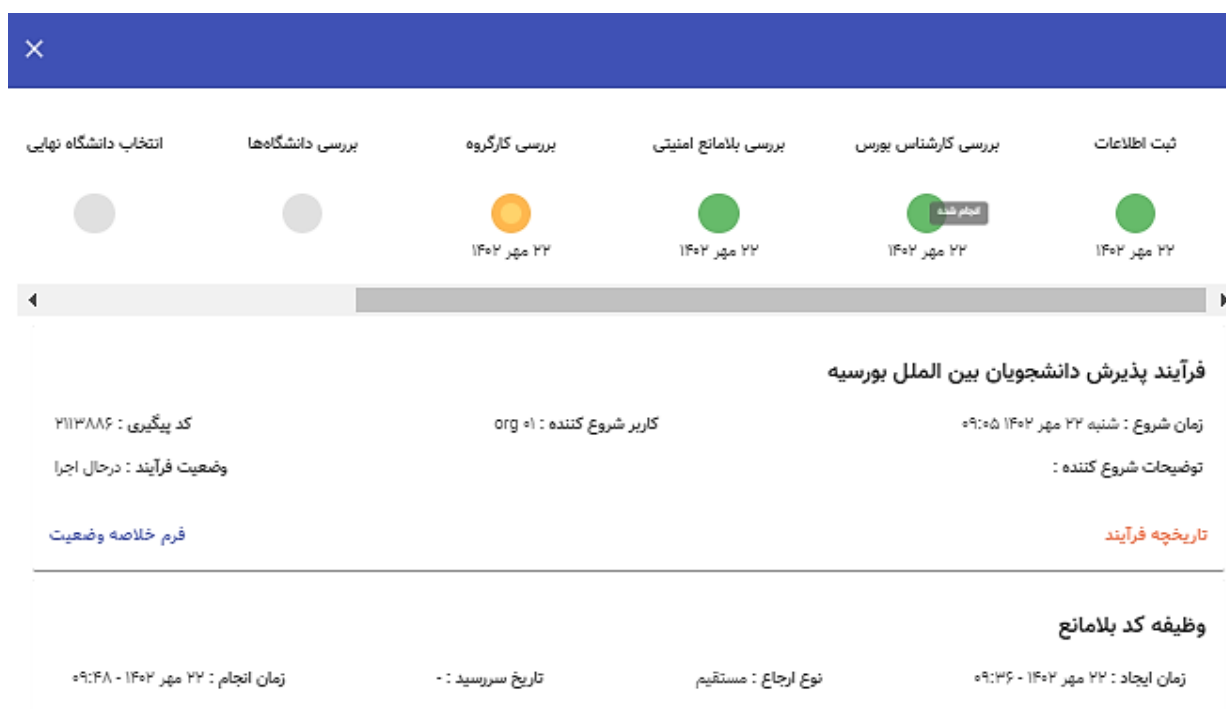


در صورت نیاز به بازبینی درخواست به مرحله قبل برای بازبینی و ویرایش بازمی گردد.

در صورت ثبت گزینه رد فرایند خاتمه می یابد.

در صورت درج گزینه رد و نیاز به بازبینی، درج توضیحات الزامی و در غیراین صورت اختیاری می باشد.

با دریافت و ثبت کدبلامانع و تایید توسط کارشناس بورس، درخواست جهت بررسی به کارگروه ارسال می شود.



سازمان تامین اجتماعی	سامانه جامع دانشجویان بین المللی	تاریخ آخرین ویرایش: ۱۴۰۲/۰۸/۰۳
راهنمای فرآیند پذیرش دانشجویان بین الملل بورسیه		نسخه سند: ۱,۰



تاریخچه فرآیند پذیرش دانشجویان بین الملل بورسیه

عنوان کار	زمان آغاز (ایجاد)	انجام دهنده ی کار	زمان پایان
بورسیه سازمان معرف/بررسی دانشگاه	۲۲ مهر ۱۴۰۲ - ۱۰:۱۴:۰۸	هنوز کسی این کار را بر عهده نگرفته است	
اعلان آژفا	۲۲ مهر ۱۴۰۲ - ۱۰:۱۴:۰۸		
بررسی کارگروه	۲۲ مهر ۱۴۰۲ - ۰۹:۴۸:۳۰		۲۲ مهر ۱۴۰۲ - ۱۰:۱۴:۰۶
کد پلاماج	۲۲ مهر ۱۴۰۲ - ۰۹:۳۶:۵۰		۲۲ مهر ۱۴۰۲ - ۰۹:۴۸:۰۲
اعلان پیگیری کد پلاماج	۲۲ مهر ۱۴۰۲ - ۰۹:۳۶:۱۵		۲۲ مهر ۱۴۰۲ - ۰۹:۳۶:۵۰
بررسی کارشناس بورس	۲۲ مهر ۱۴۰۲ - ۰۹:۱۷:۰۹		۲۲ مهر ۱۴۰۲ - ۰۹:۳۳:۱۵
بورسیه سازمان معرف/ثبت اطلاعات/other/diploma/V.۲	۲۲ مهر ۱۴۰۲ - ۰۹:۰۵:۰۸		۲۲ مهر ۱۴۰۲ - ۰۹:۱۷:۰۸

- اگر متقاضی در آژفای مقدماتی رد شود و یا هیچ دانشگاهی با پذیرش وی موافقت نکند، فرایند به اتمام خواهد رسید. (هرکدام زودتر اتفاق بیفتد).
- در صورتی که دبیر کارگروه گزینه ی نیاز به اصلاح مدارک را انتخاب کنند، درخواست وارد کارپوشه کارشناس بورس می شود تا در صورت نیاز درخواست را ویرایش کرده یا برای ویرایش مدارک به سازمان معرف ارسال کند.
- در صورتی که دبیر کارگروه گزینه ارجاع به شورای عالی را انتخاب کند، درخواست برای بررسی بیشتر به کارپوشه نماینده شورای عالی منتقل خواهد شد. در صورت عدم پذیرش توسط نماینده شورای عالی فرایند خاتمه میابد.

☆ ⓘ


اعلان آژفا
۲۱۱۳۸۸۶ | پذیرش دانشجویان بین الملل بورسیه | ۲۲ مهر ۱۴۰۲

نام: test
نام خانوادگی: test
ایمیل: test+۰۰۰۰@mail.com

کارشناس محترم، لطفاً برای دریافت نتیجه ی آژفا این متقاضی اقدام کنید.

ثبت و ارسال | پیش نویس | بستن

بعد از تایید با دکمه “ثبت و ارسال” توسط کارشناس، فرم مربوطه جهت تعیین تکلیف باز شده و موارد مطابق با نظر کارشناس تکمیل می گردد.

تاریخ آخرین ویرایش: ۱۴۰۲/۰۸/۰۳	سامانه جامع دانشجویان بین المللی	
نسخه سند: ۱,۰	راهنمای فرآیند پذیرش دانشجوی بین الملل بورسیه	

☆ ⓘ

آزفا مقدماتی | پذیرش دانشجویان بین المللی بورسیه | ۲۲ مهر ۱۴۰۲ | ۲۱۱۳۸۸۶

نام: test


نام خانوادگی: test

ایمیل: test+vv@mail.com

نتیجه آزفا مقدماتی

☒ قبول
☐ رد

مدرک آزفا مقدماتی



ویرایش حذف

ثبت و ارسال پیش نویس بستن

برای بررسی دانشگاه، درخواست به کارشناس مربوطه دانشگاه/دانشگاه های انتخابی از سوی متقاضی جهت بررسی ارسال می شود. بمنظور بعهده گرفتن وظیفه مطابق با تصویر اقدام شود.

خروج

ENGLISH

کارپوشه

وکیل جاری

جستجو

کد پیگیری

تاریخ ایجاد از

تاریخ ایجاد تا

برنامه ها

جدیدترین

بوکماریک

همه

کارهای مهم

مقادیر خاص فرآیند

حذف فیلترها

اعمال فیلترها

کد پیگیری	عنوان وظیفه	نام فرآیند	توضیحات	زمان شروع	عملیات
۲۱۱۷۰۷۹	بورسیه سازمان معرف/بررسی دانشگاه	بورسیه سازمان معرف/بررسی دانشگاه		۲۲ مهر ۱۴۰۲ - ۱۳:۲۹:۵۸	<div>☆ ⓘ</div> <div>🔔</div> <div>1</div>

خروج

ENGLISH

کارپوشه

وکیل جاری

جستجو

کد پیگیری

تاریخ ایجاد از

تاریخ ایجاد تا

برنامه ها

جدیدترین

بوکماریک

همه

کارهای مهم


مقادیر خاص فرآیند

حذف فیلترها

اعمال فیلترها

کد پیگیری	عنوان وظیفه	نام فرآیند	توضیحات	زمان شروع	عملیات
۲۱۱۷۰۷۹	بورسیه سازمان معرف/بررسی دانشگاه	بورسیه سازمان معرف/بررسی دانشگاه		۲۲ مهر ۱۴۰۲ - ۱۳:۲۹:۵۸	<div>☆ ⓘ</div> <div>🔔</div> <div>2</div>

پس از ورود به فرم درخواست، اطلاعات و مدارک بارگذاری شده بررسی و نتیجه در قالب “پذیرش” یا “عدم پذیرش” ثبت و ارسال می گردد.

تاریخ آخرین ویرایش: ۱۴۰۲/۰۸/۰۳	سامانه جامع دانشجویان بین المللی	
نسخه سند: ۱,۰	راهنمای فرآیند پذیرش دانشجوی بین الملل بورسیه	

☆
🔍
🔔

بورسیه سازمان معرف/بررسی دانشگاه
۲۲ مهر ۱۴۰۲ | بورسیه سازمان معرف/بررسی دانشگاه | ۲۱۷۰۷۹

اطلاعات سازمان معرف

اطلاعات شخصی

اطلاعات محل اقامت

سابقه تحصیلی

رشته-دانشگاههای درخواستی

مهارت‌های زبانی

مخصوص متقاضیان تحصیل در مقطع ارشد و دکتری

مدارک

رزومه

عکس پرسنلی

صحنه اول گذرنامه

مدارک تحصیلی (هر فایل را به صورت جداگانه بارگذاری کنید)
مدارک و ریزنمرات مقاطع تحصیلی قبلی الزامی است.

نتیجه بررسی

پذیرش

عدم پذیرش

توضیحات

ثبت و ارسال
پیش‌نویس
ثبت

×

ثبت نام در دانشگاه و ثبت شماره دانشجویی

بررسی هدیر بررسی

انتخاب دانشگاه نهایی

آزمون آرفا دوره اول

بررسی دانشگاه‌ها

بررسی کارگروه

کد پیگیری: ۲۱۷۰۷۹

وضعیت فرآیند: در حال اجرا

فرم خلاصه وضعیت

زمان شروع: شنبه ۲۲ مهر ۱۴۰۲

توضیحات شروع کننده:

تاریخچه فرآیند

وظیفه بورسیه سازمان معرف/بررسی دانشگاه


زمان ایجاد: ۲۲ مهر ۱۴۰۲ - ۱۳:۴۹

نوع ارجاع: مستقیم

تاریخ سررسید: -

زمان انجام: ۲۲ مهر ۱۴۰۲ - ۱۳:۴۷

اگر متقاضی هم در آرفا پذیرفته شود و هم حداقل یک دانشگاه با پذیرش وی موافت کند، درخواست وارد کارپوشه کارشناس بورس شده تا از بین دانشگاه‌هایی که با پذیرش دانشجو موافق بوده اند، یکی را انتخاب کند و مرکز آرفا دوره دوم را نیز تعیین کند.

تاریخ آخرین ویرایش: ۱۴۰۲/۰۸/۰۳	سامانه جامع دانشجویان بین المللی	
نسخه سند: ۱,۰	راهنمای فرآیند پذیرش دانشجوی بین الملل بورسیه	

انتخاب رشته و آژیا پیشرفته
۲۲ مهر ۱۴۰۲ | پذیرش دانشجویان بین الملل بورسیه

انتخابات سازمان معرفی
انتخابات شخصی
انتخابات محل اقامت
سابقه تحصیلی
مهارت‌های زبانی
مخصوص متقاضیان تحصیل در مقطع ارشد و دکتری
مدارک

صفحه اول گذرنامه
عکس پرسنلی
رزومه

مدارک تحصیلی (هر فایل را به صورت جداگانه بارگذاری کنید)
مدارک و ریزنمرات مقاطع تحصیلی قبلی اتراسی است.

انتخاب رشته - دانشگاه نهایی

* دانشگاه‌های زیر با پذیرش متقاضی موافقت کرده‌اند. لطفاً یک مورد را انتخاب کنید.

دانشگاه	مقطع	رشته
دانشگاه تهران	کارشناسی ارشد ناپیوسته	آموزش مهندسی

تعداد هر صفحه: ۵۰
۱ از ۱

تاریخ تقریبی شروع به تحصیل: ۱۴۰۲/۰۹/۰۱
آژیا پیشرفته
ارومیه

ثبت و ارسال
پیش‌نویس
ثبت

با انتخاب گزینه ثبت و ارسال، درخواست وارد کارپوشه مدیر بورس می‌شود.

بررسی بورس
۲۲ مهر ۱۴۰۲ | پذیرش دانشجویان بین الملل بورسیه

انتخابات سازمان معرفی
انتخابات شخصی
انتخابات محل اقامت
سابقه تحصیلی
مهارت‌های زبانی
مخصوص متقاضیان تحصیل در مقطع ارشد و دکتری
مدارک

صفحه اول گذرنامه
عکس پرسنلی
رزومه

مدارک تحصیلی (هر فایل را به صورت جداگانه بارگذاری کنید)
مدارک و ریزنمرات مقاطع تحصیلی قبلی اتراسی است.

رشته - دانشگاه نهایی


دانشگاه	مقطع	رشته
دانشگاه تهران	کارشناسی ارشد ناپیوسته	آموزش مهندسی

تاریخ تقریبی شروع به تحصیل در ایران: ۱۴۰۲/۰۹/۰۱
آژیا پیشرفته
ارومیه

نتیجه بررسی

*
تایید
رد
تأیید به بازبینی
توضیحات

ثبت و ارسال
پیش‌نویس
ثبت

تاریخ آخرین ویرایش: ۱۴۰۲/۰۸/۰۳	سامانه جامع دانشجویان بین المللی	
نسخه سند: ۱,۰	راهنمای فرآیند پذیرش دانشجوی بین الملل بورسیه	

در صورت تایید رئیس، اگر متقاضی به آموزش زبان فارسی نیاز داشته باشد، درخواست وارد کارپوشه سازمان معرف می شود تا نتیجه آرفا دوره دومش را وارد سیستم کند.

×

بررسی کارگروه	بررسی دانشگاه ها	انتخاب دانشگاه نهایی	بررسی مدیر بورس	آزمون آرفا دوره دوم	ثبت نام در دانشگاه و ثبت شماره دانشجویی
۲۲ مهر ۱۴۰۲	۲۲ مهر ۱۴۰۲	۲۲ مهر ۱۴۰۲	۲۲ مهر ۱۴۰۲	۲۲ مهر ۱۴۰۲	

فرآیند پذیرش دانشجویان بین الملل بورسیه

زمان شروع : شنبه ۲۲ مهر ۱۴۰۲ ۱۳:۱۷

کاربر شروع کننده :

کد پیگیری : ۲۱۱۷۰۷۹

توضیحات شروع کننده :

وضعیت فرآیند : در حال اجرا

فرم خلاصه وضعیت

تاریخچه فرآیند

زمان ایجاد : ۲۲ مهر ۱۴۰۲ - ۱۳:۵۶

نوع ارجاع : مستقیم

تاریخ سررسید : -

زمان انجام : ۲۲ مهر ۱۴۰۲ - ۱۳:۰۸

وظیفه بررسی رئیس بورس

☆ ⓘ

اعلان آرفا | ۲۱۱۷۰۷۹ | پذیرش دانشجویان بین الملل بورسیه | ۲۲ مهر ۱۴۰۲

نام خانوادگی: test
ایمیل: test@vru@gmail.com

کارشناس محترم، لطفاً برای دریافت نتیجه‌ی آرفا این متقاضی اقدام کنید.

ثبت و ارسال | پیش‌نویس | ردیف

☆ ⓘ

آرفا پیشرفته | ۲۱۱۷۰۷۹ | پذیرش دانشجویان بین الملل بورسیه | ۲۲ مهر ۱۴۰۲

نام خانوادگی: test
ایمیل: test@vru@gmail.com

نام: test
نتیجه آرفا پیشرفته:
☐ قبول
☐ رد
مدرک آرفا پیشرفته: انتخاب فایل

ثبت و ارسال | پیش‌نویس | ردیف

اگر متقاضی در آزمون آرفای پیشرفته پذیرفته شود، مدرک آرفای پیشرفته بارگذاری و درخواست وارد کارپوشه کارشناس دانشگاه نهایی خواهد شد تا متقاضی را ثبت نام کرده و شماره دانشجویی متقاضی را وارد سیستم کند و فرایند به اتمام میرسد. اگر متقاضی در آزمون آرفای پیشرفته پذیرفته نشود، فرایند به اتمام خواهد رسید.

سازمان جامع دانشجویان بین المللی	تاریخ آخرین ویرایش: ۱۴۰۲/۰۸/۰۳
راهنمای فرآیند پذیرش دانشجوی بین الملل بورسیه	نسخه سند: ۱,۰



×

بررسی بلافاصله امنیتی

۲۲ مهر ۱۴۰۲

بررسی کارگروه

۲۲ مهر ۱۴۰۲

بررسی دانشگاهها

۲۲ مهر ۱۴۰۲

انتخاب دانشگاه نهایی

۲۲ مهر ۱۴۰۲

بررسی مدیر بورس

۲۲ مهر ۱۴۰۲

ثبت نام در دانشگاه و ثبت شماره دانشجویی

۲۲ مهر ۱۴۰۲

فرآیند پذیرش دانشجویان بین الملل بورسیه

زمان شروع : شنبه ۲۲ مهر ۱۴۰۲ ۱۲:۱۷

کاربر شروع کننده :

کد پیگیری : ۲۱۱۷۰۷۹

توضیحات شروع کننده :

وضعیت فرآیند : در حال اجرا

فرم خلاصه وضعیت

تاریخچه فرآیند

زمان ایجاد : ۲۲ مهر ۱۴۰۲ - ۱۳:۴۳

نوع ارجاع : مستقیم

تاریخ سررسید : -

زمان انجام : ۲۲ مهر ۱۴۰۲ - ۱۳:۲۵

وظیفه آرفا پیشرفته

ورود شماره دانشجویی

۲۱۱۷۰۷۹ | پذیرش دانشجویان بین الملل بورسیه | ۲۲ مهر ۱۴۰۲

اطلاعات سوابق معرفی

اطلاعات شخصی

اطلاعات محل اقامت

سابقه تحصیلی

مهارت های زبانی

مختص متقاضیان تحصیل در مقطع ارشد و دکتری

مدارک

رشته دانشگاه نهایی

ثبت شماره دانشجویی

شماره دانشجویی

۱۴۰۱۲۲۲۳۵


ثبت و ارسال

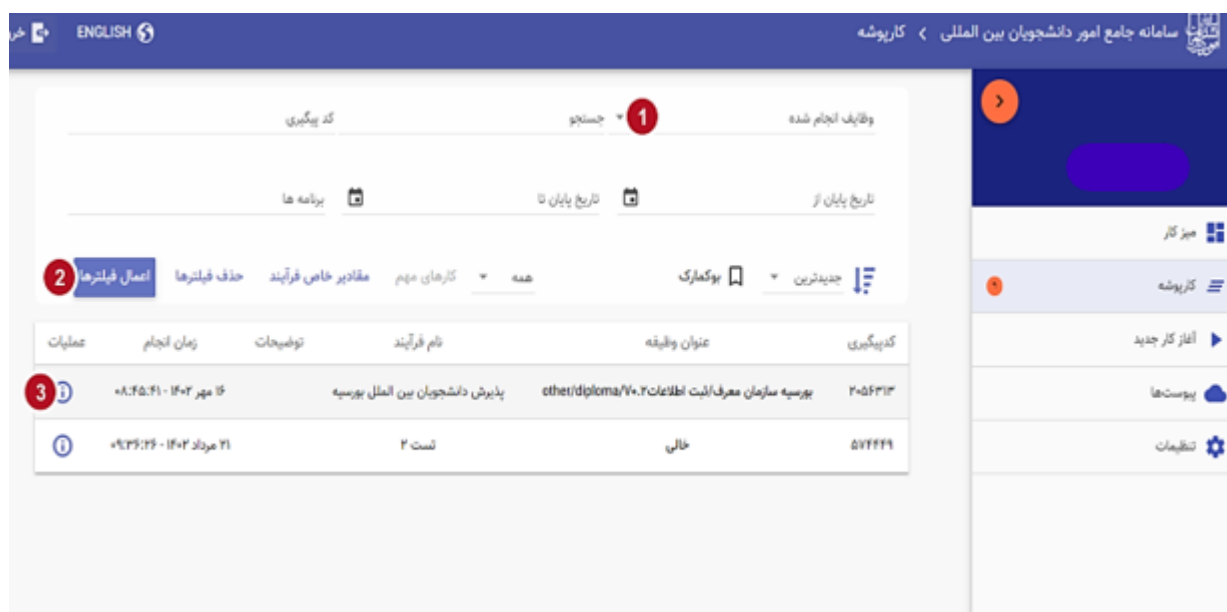
پیش نویس

بستن

۵- نکات مهم

- ایمیل وارد شده برای متقاضی باید یکتا و غیر تکراری باشد. در غیر این صورت ثبت درخواست انجام نمی شود.
- فقط سازمان معرف می تواند آغاز کننده فرایند باشد.
- جهت مشاهده مراحل درخواست های ثبت شده به شکل زیر اقدام نمایید.

تاریخ آخرین ویرایش: ۱۴۰۲/۰۸/۰۳	سامانه جامع دانشجویان بین المللی	
نسخه سند: ۱,۰	راهنمای فرآیند پذیرش دانشجوی بین الملل بورسیه	




سازمان آموزش عالی	سامانه جامع دانشجویان بین المللی	تاریخ آخرین ویرایش: ۱۴۰۲/۰۸/۰۳
	راهنمای فرآیند پذیرش دانشجوی بین الملل بورسیه	نسخه سند: ۱,۰

➤ جهت مشاهده تاریخچه فرآیند پس از انتخاب وظایف انجام شده، اعمال فیلتر و مشاهده اطلاعات مانند تصویر زیر اقدام نمایید.